

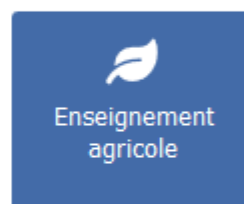
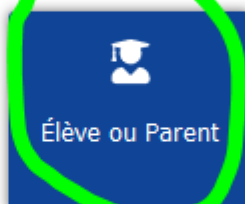
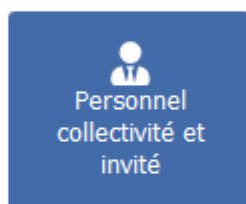

Activation d'un compte élève

Fournir aux élèves leur mot de passe provisoire et leur demander de se connecter sur <http://enthdf.fr>


## Portail de connexion à l'ENT

Veuillez renseigner quelques informations pour accéder à votre page d'authentification

1. Sélectionner votre profil



2. Sélectionner votre niveau



Ecole

Mémoriser ce choix

3 

Identifiant

4

Mot de passe

5



☐ Se souvenir de moi

[Identifiant oublié](#)

[Mot de passe oublié](#)

6 

## Identifiant

[REDACTED]

Nouveau mot de passe

1



Confirmation du nouveau mot de passe

2



Sécurité : Faible

Il est recommandé de mélanger chiffres, lettres, majuscules, minuscules et caractères spéciaux.

Courriel

3

Téléphone mobile

4

X

J'accepte les conditions générales d'utilisation.

5

6

Activer

1. Le mot de passe doit obligatoirement être constitué de **6 caractères dont une majuscule, une minuscule, un chiffre et un caractère spécial** : &, @, %, #, \$, etc. Sinon vous ne pourrez pas activer le compte

Pour les petits, je propose 1<sup>ère</sup> lettre du nom en majuscule, 1<sup>ère</sup> lettre du prénom en minuscule, le caractère spécial « & » et l'année de naissance sur 4 chiffres

Ex MOREAU jean pierre né le 2 mai 2012 donne **Mj&2012**

Pour les grands, je propose 1<sup>ère</sup> lettre du nom en majuscule, 1<sup>ère</sup> lettre du prénom en minuscule, le caractère spécial « & » et la date de naissance sur 6 chiffres

Ex MOREAU jean pierre né le 2 mai 2009 donne **Mj&020509**

2. Faire recopier le mot de passe

3. L'adresse mail est obligatoire, mais on peut en donner une fausse, je propose **xx@free.fr**

4. Le numéro de téléphone n'est pas obligatoire, ne rien mettre

5. N'oubliez pas de faire cocher la case « **J'accepte les conditions...** »

6. puis faire cliquer sur le bouton « **Activer** », c'est terminé !